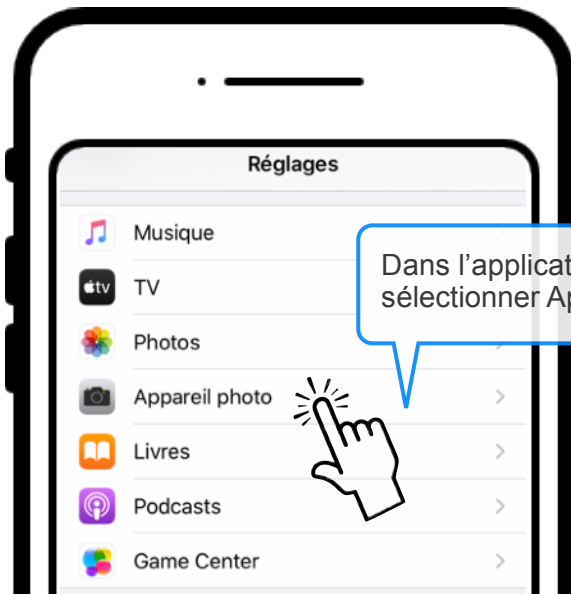


COMMENT RÉGLER LES PARAMÈTRES PHOTO ET VIDÉO ?



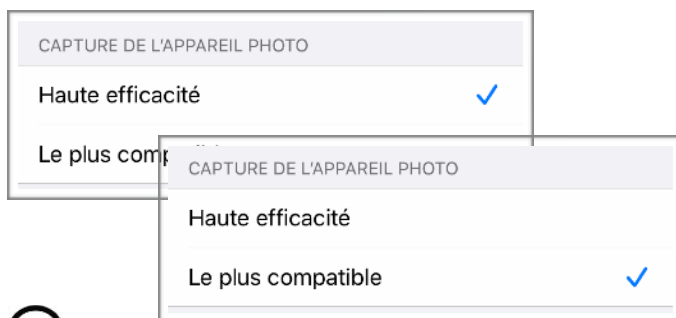
L'idée est de modifier des paramètres afin de réduire la taille des fichiers photo et vidéo.



Dans l'application Réglages, sélectionner Appareil photo



Pour les photos



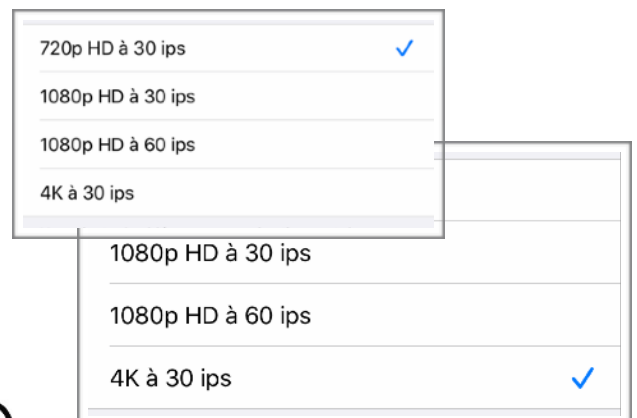
Haute efficacité :

Permet de réduire la taille du fichier

Le plus compatible :

Permet d'enregistrer le fichier en .JPEG (format d'image largement utilisé) mais ne permet pas de réduire forcément la taille du fichier.

Pour les vidéos



720p HD à 30 ips :

720 pixels à 30 images par seconde, format largement suffisant pour une lecture sur smartphone.

4K à 30 ips :

4 fois la HD (1080 x 4 = 4000 pixels) soit une qualité vidéo excellente, idéale pour un visionnage sur grand écran.